〈みずほ〉の決算情報

連結業務純益等は、顧客・市場部門ともに堅調に推移し前年同期比増加
年度計画5,700億円に対し、73%の進捗率

与信関係費用は、予防的な引当も行い国内外で費用発生
年度計画△2,000億円に対し、40%の水準

親会社株主純利益は年度計画3,200億円に対し、
67%の進捗率と順調に推移

中間期実績等を踏まえ、
親会社株主純利益の年度業績予想を3,500億円に上方修正

みずほ公式キャラクター
©2020 Mizuho Financial Group,Inc.

決算ハイライト（連結）

（億円）	2020年度中間期	前年同期比
親会社株主純利益 ※1	2,155	△721
連結業務純益等 ※2	4,194	+785
与信関係費用	△812	△699
株式等関係損益等	△504	△1,058
普通株式等Tier1比率	11.57%	△0.61%

※1 親会社株主に帰属する中間純利益
※2 連結粗利益 － 経費（除く臨時処理分）＋ 持分法による投資損益等連結調整（ETF関係損益等を含む）

5ヵ年経営計画の財務目標およびその他主要計数に対する実績値

財務目標

▶ 連結ROE ※3

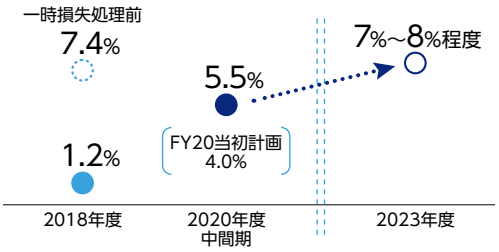

▶ 連結業務純益 ※2

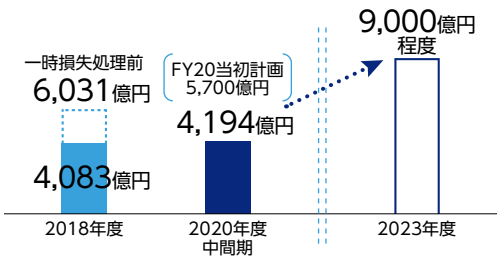

その他主要計数

▶ 普通株式等Tier1（CET1）比率の目指す水準 ※4

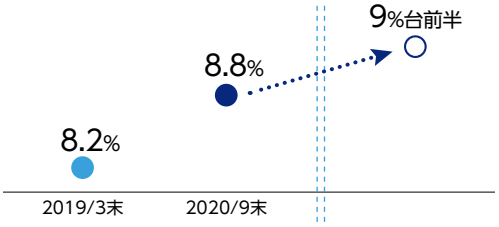

▶ 政策保有株式削減の取組み ※5

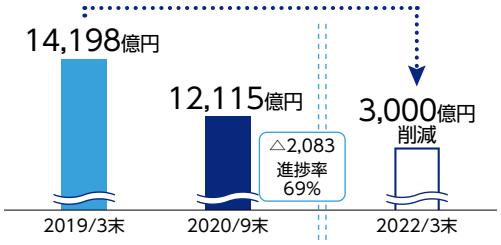

※3 その他有価証券評価差額金を除く
※4 バーゼルⅢ新規制（規制最終化）完全適用ベース、その他有価証券評価差額金を除く。ヘッジ取引による株式含み益の一部固定化効果を含む
※5 その他有価証券のうち時価のあるもの、取得原価ベース

2020年度上期決算の詳細はこちら